

Barberena, Santa Rosa, 05 de noviembre de 2019

Licenciado
Edgar Dagoberto Búcaro Pérez.
Director General de las Artes
Ministerio de Cultura y Deportes
Presente

Licenciado Búcaro:

De la manera más atenta me dirijo a Usted con el propósito de presentarle el informe de actividades conforme a lo estipulado en el Contrato Administrativo No. 3066-A-2019 y Resolución No. VC-DGA-035-2019 por Servicios Técnicos correspondiente al octavo producto e informe.

ACTIVIDADES REALIZADAS

- A. Elaborar la planificación de las capacitaciones del curso de Manualidades.
- B. Elaborar el cronograma de las capacitaciones del curso de Manualidades.
- C. Realizar las capacitaciones del curso de Manualidades.
- D. Elaborar los informes que soliciten las autoridades superiores.

RESULTADOS OBTENIDOS

1. Elaboración de manualidades a base de cartón

- Los estudiantes conocieron las diferentes clases de cartón que existen.
- Los estudiantes comprendieron la importancia de conocer las generalidades en la elaboración de manualidades a base de cartón.
- Los estudiantes aplicaron conocimientos adquiridos, y lo aplicaron en la elaboración de diferentes manualidades a base de cartón.

2. Elaboración de cajas

- Los estudiantes conocieron las diferentes técnicas para la elaboración de cajas.
- El estudiante aprendió a elaborar los distintos tipos de cajas que existen.


- Los estudiantes realizaron diferentes actividades, para la elaboración de cajas.

3. Decoración de frascos de vidrio

- Los estudiantes conocieron formas para decorar frascos de vidrio.
- Los estudiantes decoraron un frasco de vidrio utilizando su creatividad al máximo.
- Los estudiantes eligieron la técnica adecuada para realizar su propia decoración en un frasco de vidrio.


4. Manualidades utilizando vidrio

- Los estudiantes conocieron la técnica para realizar manualidades utilizando vidrio.
- Los estudiantes realizaron manualidades a base de vidrio poniendo en práctica lo aprendido.
- Los estudiantes aprendieron los diferentes usos de manualidades a base de vidrio.



Meyllin Virginia Suylem Girón Muñoz de Castillo

Vo.Bo.



Licda. Dora Leonor Urrutia de Morales
Directora de Formación Artística
Dirección General de las Artes
-MICUDE-


**PLANIFICACIÓN MENSUAL
ACADEMIA COMUNITARIA DE ARTE
BARBERENA, SANTA ROSA**

Especialidad: Manualidades

Unidad	Competencias	Indicadores de Logros	Contenidos	Actividades	Evaluación	Recursos
Del mes de octubre	Conoce y aplica los diferentes usos del cartón.	Aprinde la importancia de las generatidades de la elaboración de manualidades a base de cartón	Elaboración de manualidades a base de cartón	1.1. Se realizaron moldes de cartón para la elaboración de diferentes manualidades. 1.2. Se utilizaron las distintas técnicas para la elaboración de manualidades a base de cartón	Trabajos revisados en clase	Materiales: • Frascos de vidrio • Cartón piedra • Cajas de cartón • Hojas • Tijera • Goma • Crayones • Marcadores • Regla • Silicón • Impresiones • Pintura acrílica • Temperas • pinceles • Tela de colores • Papel de colores
	Conoce los diferentes tipos y formas de cajas que existen.	Conoce los diferentes estilos para la elaboración de cajas que existen y la utilidad que posee cada una de ellas.	Elaboración de cajas	2.1. Elaboración de los diferentes tipos de cajas en forma y tamaños, aprendidos en clase.	Observación	
	Crea y utiliza adecuadamente la técnica de pintado en vidrio para la decoración de frascos.	Aprinde y decora creativamente diferentes formas y tamaños de frascos de vidrio.	Decoración de frascos de vidrio	3.1. Se elaboraron decoraciones para el hogar con frascos de vidrio y material reciclable utilizando su creatividad. 3.2. se realizó un especiero utilizando frascos de compota.		
	Aprinde a realizar manualidades a base de vidrio y sus diferentes usos en el hogar y escuela.	Realiza manualidades utilizando vidrio por medio de reutilización de un desecho.	Manualidades utilizando vidrio	4.1. Se realizaron diferentes manualidades utilizando vidrio de diferentes tamaños. 4.2. Se realizo un florero utilizando botellas largas y de cuello largo. 4.3. Se realizó un candelero y masetero con botellas cortadas.		



Meyllin Virginia Suylllem Girón Muñoz de Castillo



Juan Gabriel Cajel Roquel
 Coordinador de Academias Comunitarias de Arte
 Dirección de Formación Artística
 Dirección General de las Artes
 -MICUDE-

CRONOGRAMA DE ACTIVIDADES

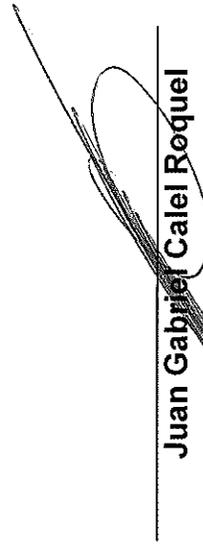
CURSO DE CAPACITACIÓN DE: Manualidades

ESTABLECIMIENTO: Academia Comunitaria de Arte de Barberena, Santa Rosa

Plazo	1	2	3	4	7	8	9	10	11	14	15	16	17	18	21	22	23	24	25	28	29	30	31
Mes de octubre	X	X	X	X	X																		
Elaboración de manualidades a base de cartón	X	X	X	X	X																		
Elaboración de cajas						X	X	X	X	X													
Decoración de frascos de vidrio										X	X	X	X	X	X								
Manualidades utilizando vidrio																X	X	X	X	X	X	X	X



Meyllin Virginia Suylllem Girón Muñoz de Castillo



Juan Gabriel Calej Roquel
 Coordinador de Academias Comunitarias de Arte
 Dirección de Formación Artística
 -MTCUDE-